ŠESTOMESEČNI IZVEŠTAJ O KRETANJU POTROŠAČKIH CENA U MALOPRODAJNIM OBJEKTIMA NA TERITORIJI REPUBLIKE SRBIJE

ISTRAŽIVANJE STUDENATA EKONOMSKOG FAKULTETA U NIŠU

Na osnovu monitoringa cena u supermarketima (IDEA, RODA i MAXI) i hipermarketima (MERCATOR i TEMPO) na teritoriji Republike Srbije zaključujemo sledeće:

- **redukovana prosečna potrošačka korpa** (hrana i piće) za oktobar 2011. god. iznosila je 22.591,50 dinara, za novembar 22.467,41 dinar, za decembar je iznosila je 22.662,63 dinara, za januar 2012. god. 22.722,46 dinara, za februar 23.110,30 dinara, a za mart 23.618,63 dinara. Navedena korpa u novembru je manja za 0,55% odnosu na oktobar, a u decembru je povećana za 0,87 % u odnosu na novembar. Potrošačka korpa u januaru je povećana za 0,26% u odnosu na decembar. Potrošačka korpa u februaru se povećala za 1,71% u odnosu na januar, a u martu je utvrdjeno povećanje za 2,20% u odnosu na februar.

Grafikon 1 – Kretanje vrednosti redukovane prosečne potrošačke korpe na nivou Republike Srbije u periodu oktobar 2011.-mart 2012.

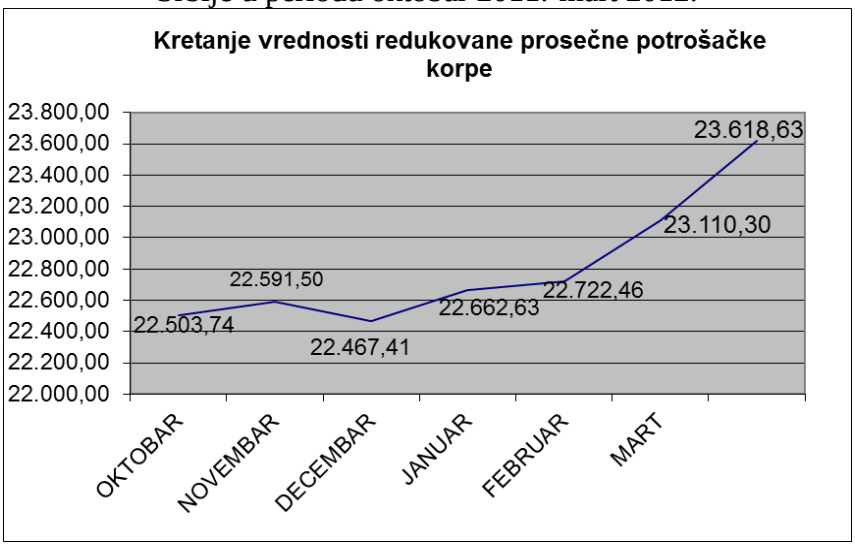

- **prosečna mesečna zarada** za prethodni period na teritoriji Republike Srbije prema , podacima Republičkog Zavoda za statistiku, iznosila je 38.763,00 dinara u oktobru, 38.167,00 dinara u novembru, 38.363,00 dinara u decembru , 43.887,00 dinara u januaru, 36.639,00 dinara u februaru i 40.003.00 dinara u martu,[1]
- **redukovana minimalna potrošačka korpa** u oktobru iznosila je 13.672,47 dinara, u novembru 13.570,32 dinara, u decembru 13.653,68 dinara, u januaru 13.667,97 dinara, u februaru 13.994,20 dinara, a u martu 14.313,78 dinara,
- **udeo redukovane minimalne potrošačke korpe** u mesečnoj zaradi za mesec

oktobar 2011.godine bio je 35,27 %, što znači da je diskrecioni dohodak (dohodak nakon podmirenja osnovnih egzistencijalnih potreba) iznosio 25.090,53 dinara,

- udeo redukovane minimalne potrošačke korpe u mesečnoj zaradi za mesec

[1] Podaci o prosečnim mesečnim zaradama su uzeti za prethodne mesece zbog kasnijeg objavljivanja od strane RZS. Npr. za mesec oktobar uzeti su podaci o prosečnoj zaradi za mesec septembar i tako redom.

novembar 2011.godine bio je 35,56 %, što znači da je diskrecioni dohodak (dohodak nakon podmirenja osnovnih egzistencijalnih potreba) iznosio 24.596,68 dinara,
- udeo redukovane minimalne potrošačke korpe u mesečnoj zaradi za mesec decembar 2011.godine je 35,59 %, što znači da je diskrecioni dohodak (dohodak nakon podmirenja osnovnih egzistencijalnih potreba) 24.709,32 dinara,
-udeo redukovane minimalne potrošačke korpe u mesečnoj zaradi za mesec januar 2012. godine je 31,14%, sto znači da je diskrecioni dohodak (dohodak nakon podmirivanja osnovnih egzistencijalnih potreba) 30.219,03 dinara,
- udeo redukovane minimalne potrošačke korpe u mesečnoj zaradi za mesec februar 2012. godine je 38,19%, sto znači da je diskrecioni dohodak (dohodak nakon podmirivanja osnovnih egzistencijalnih potreba) 22.644,80 dinara,
- udeo redukovane minimalne potrošačke korpe u mesečnoj zaradi za mesec mart 2012. godine je 35,78%, sto znači da je diskrecioni dohodak (dohodak nakon podmirivanja osnovnih egzistencijalnih potreba) 25.689,22 dinara,

Za pokriće redukovane prosečne potrošačke korpe u oktobru 2011. godine bilo je potrebno 58,28 % prosečne mesečne zarade, u novembru 58,87 % prosečne mesečne zarade, u decembru 59,07 % prosečne mesečne zarade, u januaru 2012. godine bilo je potrebno 51,77% prosečne mesečne zarade, u februaru je bilo potrebno 63,08% prosečne mesečne zarade, a u martu je bilo potrebno 59,04% prosečne mesečne zarade.

- **kupovna moć stanovništva** u oktobru 2011.god. (merena odnosom prosečne zarade i redukovane prosečne potrošačke korpe) iznosila je 1,65, u novembru je iznosila 1,66, a u decembru takođe 1,66, u januaru 2012.god. iznosila je 1,90, u februaru je iznosila 1,52, a u martu je iznosila 1,66.

Grafikon 2 - Kretanje vrednosti koeficijenta kupovne moći na nivou Republike Srbije u periodu –oktobar 2011.-mart 2012.

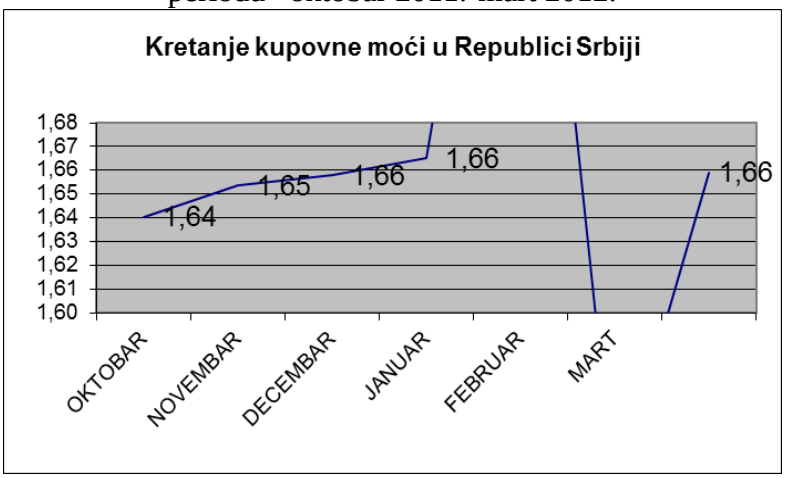

1.1. SUPERMARKETI

IDEA

Na osnovu skeniranih cena u prodajnim objektima IDEA izvodimo sledeće zaključke:

- redukovana prosečna potrošačka korpa za mesec oktobar 2011.godine je iznosila 22.598,65 dinara, za mesec novembar 22.219,14 dinara, a za mesec decembar 22.305,90 dinara, za mesec januar 2012.godine je iznosila 22.634,00 dinara, za februar 23.091,71 dinara, za mart 23.635,97 dinara,

- redukovana prosečna potrošačka korpa u novembru je manja za 379,51 dinar, odnosno 1,68 % u odnosu na korpu u oktobru, a u decembru se povećala za 86,76 dinara, odnosno 0,39 % u odnosu na korpu u novembru, redukovana prosečna potrošačka korpa u januaru 2012.godine je veća za 1,47% u odnosu na decembar, u februaru je veća za 2,02% u odnosu na januar, a u martu za 2,36% u odnosu na februar,
- za pokriće redukovane prosečne potrošačke korpe u oktobru je bilo potrebno 58,30% prosečne mesečne zarade, u novembru 58,22% prosečne mesečne zarade, a u decembru 59,07% prosečne mesečne zarade, u januaru 2012.god. 51,57%, u februaru 63,02%, a u martu 59,06% prosečne mesečne zarade,

RODA

Na osnovu skeniranih cena u prodajnim objektima RODA izvodimo sledeće zaključke:

- redukovana prosečna potrošačka korpa za mesec oktobar 2011. godine iznosila je 23.264,41 dinara, za mesec novembar 22.101,22 dinara, a za mesec decembar 22.476,98 dinara, u januaru 2012.godine iznosila je 22.213,41 dinara, u februaru 22.673,76 dinara, a u martu 22.799,89 dinara,
- redukovana prosečna potrošačka korpa u novembru je manja za 122,46 dinara, odnosno 0,55 % u odnosu na korpu u oktobru, a u decembru se vrednost korpe povećala za 375,75 dinara, odnosno za 1,70 % u odnosu na korpu u novembru, u januaru 2012. godine 1,17% se smanjila u odnosu na decembar, u februaru se za 1,02% povećala u odnosu na januar, a u martu se povećala za 0,56% u odnosu na februar,
- za pokriće redukovane prosečne potrošačke korpe u oktobru bilo je potrebno 57,33 % prosečne mesečne zarade, u novembru 57,90 % prosečne mesečne zarade, a u decembru 58,59% prosečne mesečne zarade, u januaru 2012.godine 50,62%, u februaru 61,88%, a u martu je za pokriće redukovane prosečne potrošačke korpe bilo potrebno 57% prosečne mesečne zarade.

MAXI

Na osnovu skeniranih cena u prodajnim objektima MAXI izvodimo sledeće zaključke:

- redukovana prosečna potrošačka korpa za mesec oktobar 2011. godine iznosila je 23.264,41 dinara, za mesec novembar 23.100,18 dinara, a za mesec decembar 22.816,56 dinara, u januaru 2012.god. iznosila je 23.729,02 dinara, u februaru 24.046,62 dinara, a u martu 24643,30 dinara,
- redukovana prosečna potrošačka korpa u novembru je manja za 164,23 dinara, odnosno 0,71 % u odnosu na korpu u oktobru, a u decembru se vrednost korpe smanjila za 283,62 dinara, odnosno za 1,23 % u odnosu na novembar, u januaru 2012.god. se povećala za 4% u odnosu na decembar, u februaru se povećala za 1,34% u odnosu na januar, a u martu se povećala za 2,48% u odnosu na februar,
- za pokriće redukovane prosečne potrošačke korpe u oktobru je bilo potrebno 60,02 % prosečne mesečne zarade, u novembru 60,52 % prosečne mesečne zarade, a u decembru 59,48 % prosečne mesečne zarade, u januaru 2012.god. 54,07%, u februaru 65,63%, a u martu 61,60%.

1.2. HIPERMARKETI

MERKATOR

Na osnovu skeniranih cena u prodajnim objektima MERKATOR izvodimo sledeće zaključke:

- redukovana prosečna potrošačka korpa za mesec oktobar 2011. godine je iznosila 22.765,95 dinara, za mesec novembar 22.988,83 dinara, a za mesec decembar 23.769,26 dinara, za januar 2012.godine je iznosila 23.099,28 dinara, za februar 23.242,27 dinara, a za mart 24.094,98 dinara,
- redukovana prosečna potrošačka korpa u novembru je veća za 222,88 dinara, odnosno 0,98 % u odnosu na korpu u oktobru, a u decembru se povećala za 780,43 dinara, odnosno za 3,39 % u odnosu na novembar, u januaru se smanjila za 2,82% u odnosu na decembar, u februaru se povećala za 0,62% u odnosu na januar, a u martu se povećala za 3,67% u odnosu na februar,
- za pokriće redukovane prosečne potrošačke korpe u oktobru bilo je potrebno 58,73 % prosečne mesečne zarade, u novembru 60,23 % prosečne mesečne zarade, a u decembru 61,96 % prosečne mesečne zarade, u januaru 52,63%, u februaru 63,44%, a u martu 61,60%.

TEMPO

Na osnovu skeniranih cena u objektu TEMPO izvodimo sledeće zaključke:

- ✓ redukovana prosečna potrošačka korpa za mesec oktobar 2011. godine je iznosila 22.120,99 dinara, za mesec novembar 22.126,37 dinara, a za mesec decembar 22.254,71 dinara, za januar 2012.godine je iznosila 21.999,40 dinara, za februar 22.488,47 dinara, a za mart 23.111,72 dinara,
- ✓ redukovana prosečna potrošačka korpa u novembru je veća za 5,38 dinara, odnosno 0,02% u odnosu na korpu u oktobru, a u decembru povećala se za 128,33 dinara, odnosno za 0,58% u odnosu na novembar,u januaru 2012.godine se smanjila za 1,15%, u odnosu na decembar, u februaru se povećala za 2.02% u odnosu na januar, a u martu se povecala za 2,77% u odnosu na februar,

Za pokriće redukovane prosečne potrošačke korpe u oktobru bilo je potrebno 57,07% prosečne mesečne zarade, u novembru 57,97% prosečne mesečne zarade, a u decembru 58,01% prosečne mesečne zarade, u januaru 50,13%, u februaru 61,39%, a u martu je bilo potrebno 57,77% prosečne mesečne zarade za pokriće redukovane prosečne potrošačke korpe.

Grafikon 3 – Komparacija vrednosti redukovane prosečne potrošačke korpe po prodajnim objektima za period oktobar 2011.-mart 2012.

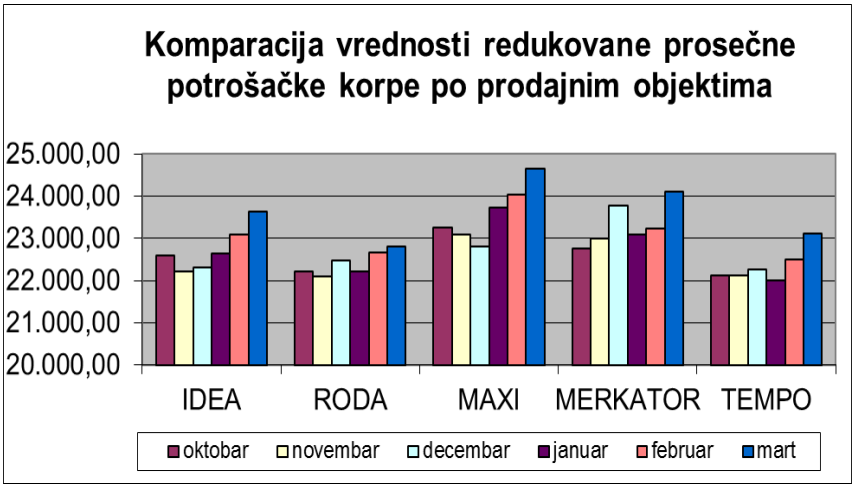

Grafikon 4 - Komparacija vrednosti redukovane prosečne potrošačke korpe po gradovima za period oktobar 2011.-mart 2012.

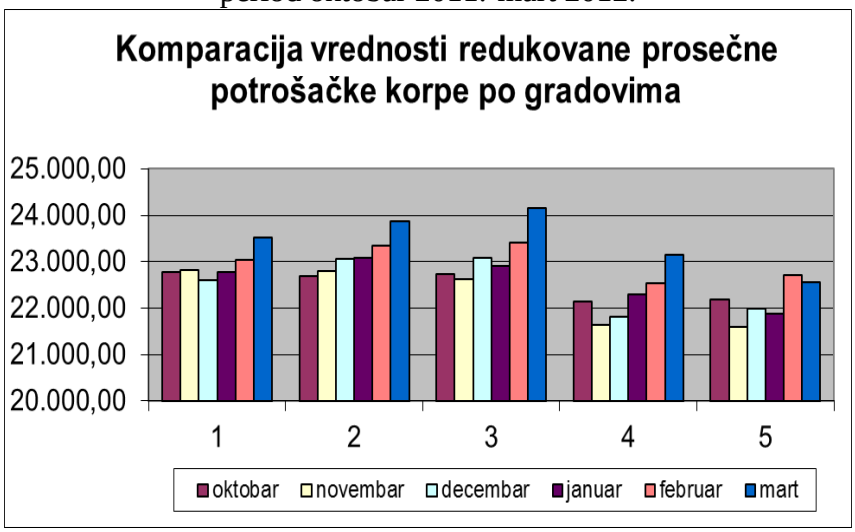

Grafikon 5 – Komparacija kupovne moći stanovnika po gradovima za period oktobar 2011.-mart 2012.

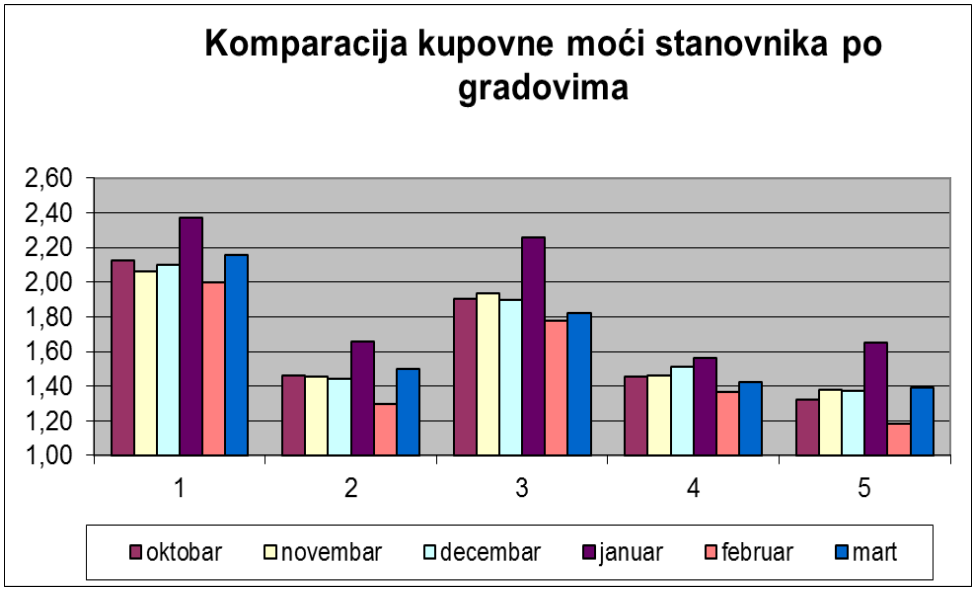

2. ŠESTOMESEČNI IZVEŠTAJ O KRETANJU POTROŠAČKIH CENA U MALOPRODAJNIM OBJEKTIMA NA TERITORIJI **NIŠA**

Na osnovu monitoringa cena u supermarketima (IDEA, RODA, i MAXI) i hipermarketima (MERCATOR i TEMPO) zaključujemo sledeće:

- **redukovana prosečna potrošacka korpa** (hrana i piće) za mesec oktobar 2011. god. Iznosila je 22.684,31 dinara, za mesec novembar iznosila je 22.799,10 dinara, i u odnosu na oktobar se povećala za 0, 51 %, a za decembar je iznosila 23.060,15 dinara, i u odnosu na novembar se povećala za 1,14 %, za mesec januar 2012.godine je iznosila 23.076,14 dinara, i u odnosu na prethodni mesec se povećala za 0,07 %, za mesec februar 2012.god. je iznosila 23.356,74 dinara, i u odnosu na prethodni mesec se povećala za 1,22 %, za mesec mart 2012.godine je iznosila 23.862,35 dinara i u odnosu na prethodni mesec se povećala za 2,16 %,
- **redukovana minimalna potrošačka korpa** za mesec oktobar 2011. godine je iznosila 13.768,86 dinara, za novembar je iznosila 13.804,99 dinara, za decembar 13.821,02 dinara, za mesec januar 2012.godine je iznosila 13.869,89 dinara, za februar je iznosila 14.054,07 dinara, a za mart 2012.godine je iznosila 14.419,21 dinara,
- **prosečna mesečna zarada** na teritoriji Niša prema podacima Republičkog Zavoda za statistiku iznosila je: u oktobru 33.207,00 dinara, u novembru 33.127,00 dinara, u decembru 33.285,00 dinara , u januaru 2012. godine 38.210,00 dinara, u februaru 30.212,00 dinara i u martu 2012. godine 35.741,00 dinara,
- za pokriće redukovane prosečne potrošačke korpe u oktobru bilo je potrebno 68,31 % prosečne mesečne zarade, u novembru je bilo potrebno 68,82 % prosečne mesečne zarade, u decembru 69,28 % prosečne mesečne zarade, u januaru 2012. godine bilo je potrebno 60,39 % prosečne mesečne zarade, u februaru je bilo potrebno 77,31 % prosečne mesečne zarade, a u martu je bilo potrebno 66,76 % prosečne mesečne zarade,
- **kupovna moć stanovništva grada Niša** (merena odnosom prosečne mesečne zarade i vrednosti redukovane prosečne potrošačke korpe) za mesec oktobar 2011. god. iznosila je 1,46, za novembar 1,45, a za decembar 1,44, za januar 2012. godine 1,66, za februar 1,29, a za mart 2012. koeficijent kupovne moći bio je 1,50.

2.1. Supermarketi

IDEA

Na osnovu skeniranih cena u prodajnom objektu IDEA izvodimo sledeće zaključke:

- redukovana prosečna potrošacka korpa za mesec: oktobar 2011. godine je iznosila 23.078,90 dinara, novembar 2011. godine je iznosila 22.571,16 dinara, decembar je iznosila 23.024,39 dinara, januar 2012. je iznosila 22.560,15 dinara, februar je iznosila 23.744,10 dinara i za mart je iznosila 23.745,43 dinara,
- vrednost redukovane prosečne potrošačke korpe u novembru smanjila se za 507,74,28 dinara, odnosno za 2,20 % u odnosu na oktobar, u decembru povecala se za 453,23 dinara, odnosno za 2,01% u odnosu na novembar, u januaru 2012. se smanjila za 464,24 dinara, odnosno za 2,02 % u odnosu na decembar 2011., u februaru se

povećala za 1.183,95 dinara, odnosno za 5,25 % u odnosu na januar i u martu se vrednost korpe povećala za 1,33 dinara, odnosno za 0,01 % u odnosu na februar,

- za pokriće redukovane prosečne potrošačke korpe u oktobru bilo je potrebno 69,50 % prosečne mesečne zarade, a u novembru je bilo potrebno 68,14 % prosečne mesečne zarade, u decembru 69,17 % prosečne mesečne zarade. U januaru 2012. godine bilo je potrebno 59,04 % prosečne mesečne zarade, u februaru 78,59 % , a u martu 66,43 % .

RODA

Na osnovu skeniranih cena u prodajnom objektu RODA izvodimo sledeće zaključke:

- redukovana prosečna potrošacka korpa za mesec: oktobar 2011. godine je iznosila 22.067,47 dinara, novembar 2011. godine je iznosila 22.884,70 dinara, decembar 2011.godine je iznosila 23.195,98 dinara, januar 2012. godine iznosila je 22.647,82 dinara, februar 22.808,70 dinara, a za mart je iznosila 23.249,94 dinara,
- vrednost redukovane prosečne potrošačke korpe u novembru povećala se za 817,23 dinara, odnosno za 3,70 % u odnosu na oktobar, u decembru se povećala za 311,11 dinara, odnosno za 1,36 % u odnosu na novembar, vrednost korpe u januaru smanjila se za 547,99 dinara, odnosno za 2,36 % u odnosu na decembar, u februaru se povećala za 160,88 dinara, odnosno za 0,71 % u odnosu na januar, u martu se povećala za 441,24 dinara, odnosno za 1,93 % u odnosu na februar,
- za pokriće redukovane prosečne potrošačke korpe u oktobru je bilo potrebno 66,45 % prosečne mesečne zarade, u novembru je bilo potrebno 69,08 % prosečne mesečne zarade, u decembru 69,69 % prosečne mesečne zarade, i januaru 2012. godine bilo je potrebno 59,27 % prosečne mesečne zarade, u februaru 75,50 % , a u martu 65,05 % prosečne mesečne zarade.

MAXI

Na osnovu skeniranih cena u prodajnom objektu MAXI izvodimo sledeće zaključke:

- redukovana prosečna potrošacka korpa za mesec: oktobar 2011. godine je iznosila 23.548,48 dinara, novembar 2011. godine je iznosila 23.705,05 dinara, decembar 2011.godine je iznosila 22.534,40 dinara, januar 2012.godine je iznosila 24.647,82 dinara, februar 2012.godine je iznosila 24.830,93 dinara, mart 2012.godine je iznosila 24.645,39 dinara,
- vrednost redukovane prosečne potrošačke korpe u novembru povećala se za 156,57 dinara, odnosno za 0,66 %.u odnosu na oktobar, u decembru se smanjila za 1.170,65 dinara, odnosno za 4,94 % u odnosu na novembar, u januaru 2012. godine vrednost korpe se povećala za 2.113,50 dinara, odnosno za 9,38 % u odnosu na decembar, u februaru se vrednost korpe povećala za 183,03 dinara, odnosno za 0,74 % u odnosu na januar, a u martu se vrednost korpe smanjila za 185,54 dinara, odnosno za 0,75 % u odnosu na februar,
- za pokriće redukovane prosečne potrošačke korpe u oktobru je bilo potrebno 70,91 % prosečne mesečne zarade, u novembru je bilo potrebno 71,56 % prosečne mesečne zarade, u decembru je bilo potrebno 67,70 % prosečne mesečne zarade, u januaru 2012. godine 64,51 % , u februaru 82,19 % , a u martu je bilo potrebno 68,96 % prosečne mesečne zarade za pokriće vrednosti prosečne redukovane potrošačke korpe.

2.2. Hipermarketi

MERKATOR

Na osnovu skeniranih cena u prodajnom objektu MERKATOR izvodimo sledeće zaključke:

- redukovana prosečna potrošacka korpa za mesec: oktobar 2011. godine je iznosila 22.531,73 dinara, novembar 2011. godine je iznosila 22.739,60 dinara, decembar 2011.godine je iznosila 24.127,43 dinara, januar 2012.godine je iznosila 23.245,57 dinara, februar 22.900,86 dinara, a za mart je iznosila 24.434,62 dinara,
- vrednost redukovane prosečne potrošačke korpe u novembru povećala se za 207,87 dinara, odnosno za 0,92 % u odnosu na oktobar, u decembru se povećala za 1.387,83dinara, odnosno za 6,10 % u odnosu na novembar, u januaru se smanjila za 881,86 dinara, odnosno za 3,66 % u odnosu na decembar, u februaru se smanjila za 344,71 dinara, odnosno za 1,48 % u odnosu na januar i u martu se povećala za 1.533,76 dinara, odnosno za 6,70 % u odnosu na februar,
- za pokriće redukovane prosečne potrošačke korpe u oktobru je bilo potrebno 67,85 % prosečne mesečne zarade, u novembru je bilo potrebno 68,64 % prosečne mesečne zarade, u decembru je bilo potrebno 72,49 % prosečne mesečne zarade, u januaru 2012. godine bilo je potrebno 60,84 % prosečne mesečne zarade, u februaru 75,80 % , a u martu je bilo potrebno 68,37 % prosečne mesečne zarade.

TEMPO

Na osnovu skeniranih cena u prodajnom objektu TEMPO izvodimo sledeće zaključke:

- redukovana prosečna potrošačka korpa za mesec: oktobar 2011. godine je iznosila 22.194,99 dinara, novembar 2011. godine je iznosila 22.094,99 dinara, decembar 2011.godine je iznosila 22.418,70 dinara, januar 2012.godine je iznosila 22.279,27 dinara, februar je iznosila 22.499,12 dinara, a za mart 23.236,39 dinara,
- vrednost redukovane prosečne potrošačke korpe u novembru smanjila se za 100,00 dinara, odnosno za 0.45 % u odnosu na oktobar, a u decembru se povećala za 323,71 dinara, odnosno za 1,47 % u odnosu na novembar, u januaru 2012. godine se smanjila za 139,43 dinara, odnosno za 0,62 % u odnosu na decembar, u februaru se povećala za 219,85 dinara, odnosno za 0,99 % u odnosu na januar, a u martu se povećala za 737,27 dinara, odnosno za 3,28 % u odnosu na februar,
- za pokriće redukovane prosečne potrošačke korpe u oktobru je bilo potrebno 66,84 % prosečne mesečne zarade, u novembru je bilo potrebno 66,70 % prosečne mesečne zarade, u decembru je bilo potrebno 67,35 % prosečne mesečne zarade, januaru 2012. godine bilo je potrebno 58,31 % prosečne mesečne zarade, u februaru 74,47 %, a u martu 65,01 %.

Grafikon 6 – Kretanje vrednosti redukovane prosečne potrošačke korpe po maloprodajnim objektima na teritoriji grada Niša

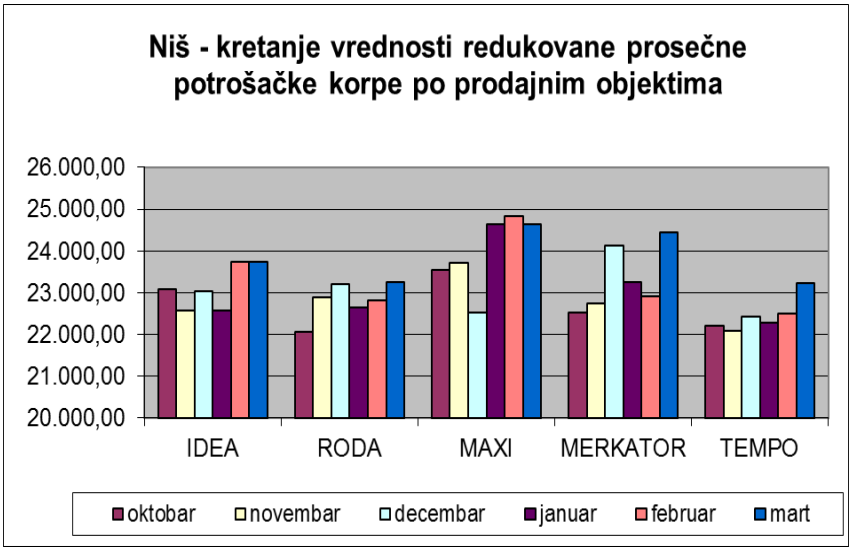

3. ŠESTOMESEČNI IZVEŠTAJ O KRETANJU POTROŠAČKIH CENA U MALOPRODAJNIM OBJEKTIMA NA TERITORIJI **BEOGRADA**

Na osnovu monitoringa cena u supermarketima (IDEA, RODA, i MAXI) i hipermarketima (MERCATOR i TEMPO) zaključujemo sledeće:

- **redukovana prosečna potrošacka korpa** (hrana i piće) za mesec oktobar je iznosila 22.784,33 dinara, a za novembar je iznosila 22.825,95 dinara, i u odnosu na oktobar se povećala za 0,18 %, za decembar je iznosila 22.608,52 dinara, i u odnosu na novembar se smanjila za 0,95 %, u januaru 2012.god. je bila 22.777,93 dinara i povećala se za 0,75% u odnosu na decembar, u februaru je bila 23.051,44 dinara , i u odnosu na januar se povećala za 1,20%, u martu je iznosila 23.532,22 dinara i u odnosu na februar se povećala za 2,09%,
- **redukovana minimalna potrošačka korpa** za oktobar je iznosila 13.770,60 dinara, a za novembar je iznosila 13.743,63 dinara, za decembar je iznosila 13.674,20 dinara, za januar 2012.godine je iznosila 13.799,15 dinara, u februaru je iznosila 13.965,72 dinara, a u martu 14.258,30 dinara,
- **prosečna mesečna zarada** na teritoriji Beograda prema podacima Republičkog Zavoda za statistiku iznosila je: u septembru 48.374,00 dinara, u oktobru iznosi 47.068,00 dinara, a u novembru 47.401,00 dinara, u januaru 53.979,00 dinara, u februaru 46.000 dinara, a u martu 50.683,00 dinara,
- za pokriće redukovane prosečne potrošačke korpe u oktobru 47,10 % prosečne mesečne zarade, u novembru je bilo potrebno 48,50 % prosečne mesečne zarade, a u decembru bilo je potrebno 47,70 % prosečne mesečne zarade, u januaru 2012.god. je potrebno 25,53% prosečne mesečne zarade, u februaru 30,36% prosečne mesečne zarade, a u martu 28,13%,
- **kupovna moć stanovništva grada Beograda** (merena odnosom prosečne mesečne zarade i vrednosti redukovane prosečne potrošačke korpe) za oktobar 2011.godine iznosi 2,12, za novembar 2,06, a za decembar 2,09,u januaru 2012.godine iznosi 2,37, u februaru iznosi 2,00, a u martu je koeficijent kupovne moći u Beogradu iznosio 2,15.

3.1. Supermarketi

IDEA

Na osnovu skeniranih cena u prodajnom objektu IDEA izvodimo sledeće zaključke:

- redukovana prosečna potrošačka korpa za mesec: oktobar 2011. godine je iznosila 22.376,58 dinara, novembar 2011. godine je iznosila 22.939,69 dinara, decembar 2011.godine je iznosila 21.800,43 dinara, u januaru 2012.godine je iznosila 22.781,41 dinara, u februaru je iznosila 22.649,72, a u martu je iznosila 23.139,21dinara,
- vrednost redukovane prosečne potrošačke korpe u novembru povećala se za 563,11 dinara, odnosno za 2,52 % u odnosu na oktobar, u decembru se smanjila za 1.139,26 dinara, odnosno za 4,97 %, u januaru se povećala za 4,50% u odnosu na decembar, u februaru se povećala za 4,50% u odnosu na januar, a u martu se povećala za 2,09% u odnosu na februar
- za pokriće redukovane prosečne potrošačke korpe u oktobru bilo je potrebno 46,26 % prosečne mesečne zarade, u novembru je bilo potrebno 48,74 % prosečne mesečne zarade, a u decembru je bilo potrebno 45,99 % prosečne mesečne zarade, u januaru je bilo potrebno 42,20%, za februar je bilo potrebno 42,20%, a u martu je bilo potrebno 46,43% prosečne mesečne zarade,

RODA

Na osnovu skeniranih cena u prodajnom objektu RODA izvodimo sledeće zaključke:

- redukovana prosečna potrošacka korpa za mesec: oktobar 2011. godine je iznosila 22.502,64 dinara, novembar 2011. godine je iznosila 22.203,32 dinara, decembar 2011.godine je iznosila 22.126,35 dinara, u januaru 2012.godine je iznosila 22.241,09 dinara, u februaru je iznosila 22.620,42 dinara, a u martu 23.139,21 dinara,
- vrednost redukovane prosečne potrošačke korpe u novembru smanjila se za 299,32 dinara, odnosno za 1,33 % u odnosu na redukovanu prosečnu potrošačku korpu u oktobru, u januaru se povećala za 0,52% u odnosu na decembar, u februaru se povećala za 0,52% u odnosu na januar, a u martu se povećala za 2,16% u odnosu na februar
- za pokriće redukovane prosečne potrošačke korpe u oktobru je bilo potrebno 46,52 % prosečne mesečne zarade, u novembru je bilo potrebno 47,17 % prosečne mesečne zarade, a u decembru je bilo potrebno 46,68 % prosečne mesečne zarade, u januaru 41,20%, u februaru 49,17%, a u martu 45,65% prosečne mesečne zarade.

MAXI

Na osnovu skeniranih cena u prodajnom objektu MAXI izvodimo sledeće zaključke:

- redukovana prosečna potrošacka korpa za mesec: oktobar 2011. godine je iznosila 24.133,43 dinara, novembar 2011. godine je iznosila 23.530,44 dinara, decembar 2011.godine je iznosila 23.403,13 dinara, u januaru 2012.godine je iznosila 23.738,29, u februaru je iznosila 23.957,66 dinara, a u martu 22.861,37 dinara
- vrednost redukovane prosečne potrošačke korpe u novembru smanjila se za 602,99 dinara, odnosno za 2,50 % u odnosu na oktobar, u decembru se smanjila za 127,31

dinar, odnosno za 0,54 % u odnosu na novembar, u januaru se povećala za 1,43% u odnosu na decembar, u februaru se povećala za 0,92% u odnosu na januar, a u martu se povećala za 1,072% u odnosu na februar.

- za pokriće redukovane prosečne potrošačke korpe u oktobru je bilo potrebno 49,89 % prosečne mesečne zarade, u novembru je bilo potrebno 50,00 % prosečne mesečne zarade, a u decembru je bilo potrebno 49,37 % prosečne mesečne zarade, u januaru je bilo potrebno 43,98%, u februaru je bilo potrebno 52,08%, a u martu 45,11% prosečne mesečne zarade.

3.2. Hipermarketi

MERKATOR

Na osnovu skeniranih cena u prodajnom objektu MERKATOR izvodimo sledeće zaključke:

- redukovana prosečna potrošacka korpa za mesec: oktobar 2011. godine je iznosila 22.862,01 dinara, novembar 2011. godine je iznosila 23.353,04 dinara, decembar 2011.godine je iznosila 23.906,06 dinara, u januaru 2012.godine je iznosila 23.004,57 dinara, u februaru je iznosila 23.597,79 dinara, a u martu 23.847,17 dinara,
- vrednost redukovane prosečne potrošačke korpe u novembru povećala se za 491,03 dinara, odnosno za 2,15 % u odnosu oktobar, u decembru se povećala za 553,02 dinara, odnosno za 2,37 % u odnosu na novembar, u januaru se smanjila za 3,77% u odnosu na decembar, u februaru se povećala za 2,58% u odnosu na januar, a u martu se povećala za 1,06% u odnosu na februar,
- za pokriće redukovane prosečne potrošačke korpe u oktobru bilo je potrebno 47,26 % prosečne mesečne zarade, u novembru je bilo potrebno 49,62 % prosečne mesečne zarade, a u decembru je bilo potrebno 50,43 % prosečne mesečne zarade,u januaru je bilo potrebno 44,62%, u februaru je bilo potrebno 51,30%, a u martu 47,05% prosečne mesečne zarade za pokriće redukovane prosečne potrošačke korpe,

TEMPO

Na osnovu skeniranih cena u prodajnom objektu TEMPO izvodimo sledeće zaključke:

- redukovana prosečna potrošacka korpa za mesec: oktobar 2011. godine je iznosila 22.046,99 dinara, novembar 2011. godine je iznosila 22.103,28 dinara, decembar 2011.godine je iznosila 21.806,65 dinara,u januaru 2012.godine je iznosila 22.124,65 dinara, u februaru je iznosila 22.431,59 dinara, a u martu 22.639,96 dinara,
- vrednost redukovane prosečne potrošačke korpe u novembru povećala se za 56,29 dinara, odnosno za 0,26 % u odnosu na oktobar, a u decembru se smanjila za 296,63 dinara, odnosno za 1,34 %, u januaru se povećala za 1,46% u odnosu na decembar, u februaru se povećala za 1,39% u odnosu na januar, a u martu se povećala za 0,92% u odnosu na februar,
- za pokriće redukovane prosečne potrošačke korpe u oktobru bilo je potrebno 45,58 % prosečne mesečne zarade, u novembru je bilo potrebno 46,96 % prosečne mesečne zarade, a u decembru je bilo potrebno 46,00 % prosečne mesečne zarade,u januaru je bilo potreebno 40,99%, u februaru 48,76%, a u martu 44,67% prosečne mesečne zarade za pokriće redukovane prosečne potrošačke korpe.

Grafikon 7 – Kretanje vrednosti redukovane prosečne potrošačke korpe po maloprodajnim objektima na teritoriji grada Beograda

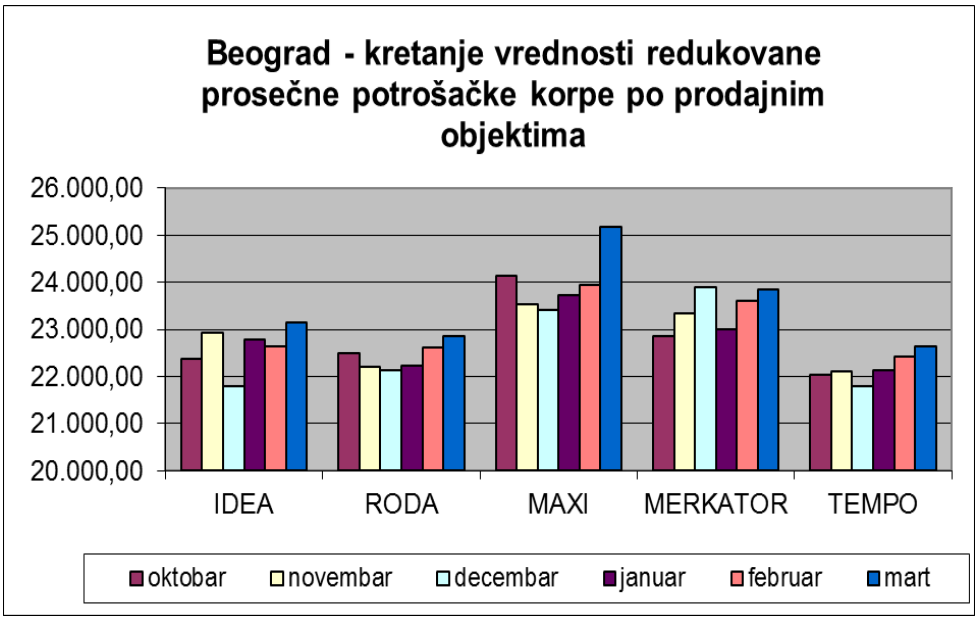

4. ŠESTOMESEČNI IZVEŠTAJ O KRETANJU POTROŠAČKIH CENA U MALOPRODAJNIM OBJEKTIMA NA TERITORIJI **NOVOG SADA**

Na osnovu monitoringa cena u supermarketima (IDEA, RODA, i MAXI) i hipermarketima (MERCATOR i TEMPO) zaključujemo sledeće:

- **redukovana prosečna potrošacka korpa** (hrana i piće) za mesec oktobar je iznosila 22.744,63 dinara, i u odnosu na septembar se povećala za 1,83 %, za novembar je iznosila 22.628,12 dinara i u odnosu na oktobar se smanjila za 0,51 %, a za decembar je iznosila 23.086,72 dinara i povećana je u odnosu na prethodni mesec za 2,03 %, u januaru 2012.godine se smanjila za 0,78% u odnosu na decembar, u februaru se povećala za 2,25% u odnosu na januar, a u martu se povećala za 3,17% u odnosu na februar,
- **redukovana minimalna potrošačka korpa** za mesec oktobar je iznosila 13.705,37 dinara, za novembar je iznosila 13.748,99 dinara, a za decembar je iznosila 13.994,56 dinara, u januaru 2012.godine je iznosila 13.745,11 dinara, u februaru je iznosila 14,154,33 dinara, a u martu je iznosila 14.663,07 dinara,
- **prosečna mesečna zarada na teritoriji Novog Sada,** prema podacima Republičkog Zavoda za statistiku, iznosila je: u oktobru 43.345,00, u novembru 43.719,00 dinara, u decembru 43.812,00 dinara, u januaru 51.668,00 dinara, u februaru 41.603,00 dinara, a u martu 44.070,00 dinara,

- za pokriće redukovane prosečne potrošačke korpe u oktobru je bilo potrebno 52,47 % prosečne mesečne zarade, u novembru je bilo potrebno 51,76 % prosečne mesečne zarade, a u decembru je bilo potrebno 52,69 % prosečne zarade, u januaru 2012.godine je bilo potrebno 26,60%, u februaru 34,02%, a u martu 33,2%,
- **kupovna moć stanovništva grada Novog Sada** (merena odnosom prosečne mesečne zarade i vrednosti redukovane prosečne potrošačke korpe) za mesec oktobar 2011. godine iznosila je 1,91, za novembar 1,93, a za decembar 1,90.

4.1. Supermarketi

IDEA

Na osnovu skeniranih cena u prodajnom objektu IDEA izvodimo sledeće zaključke:

- redukovana prosečna potrošacka korpa za mesec: oktobar 2011. godine je iznosila 23.362,04 dinara, novembar 2011. godine je iznosila 22.578,71 dinara, a za decembar je iznosila 23.274,96 dinara, u januaru 2012.godine je iznosila 23.042,04 dinara, u februaru je iznosila 23.848,54 dinara, a u martu 24.948,72 dinara,
- vrednost redukovane prosečne potrošačke korpe u novembru smanjila se za 783,33 dinara, odnosno za 3,35 % u odnosu na oktobar, a vrednost redukovane potrošačke korpe u decembru povećala se za 696,25 dinara, odnosno za 3,08 % u odnosu na novembar, u januaru 2012.godine se smanjila za 1% u odnosu na decembar, u februaru se povećala za 3,50% u odnosu na januar, a u martu se povećala za 4,61% u odnosu na februar,
- za pokriće redukovane prosečne potrošačke korpe u oktobru bilo je potrebno 53,90 % prosečne mesečne zarade, u novembru je bilo potrebno 51,65 % prosečne mesečne zarade, a u decembru 53,12 %, u januaru 2012.godine bilo je potrebno 44,60% prosečne mesečne zarade, u februaru je bilo potrebno 57,23%, a u martu 56,61%.

RODA

Na osnovu skeniranih cena u prodajnom objektu RODA izvodimo sledeće zaključke:

- redukovana prosečna potrošacka korpa za mesec: oktobar 2011. godine je iznosila 21.971,43 dinara, novembar 2011. godine je iznosila 22.503,08 dinara, decembar 2011. godine je iznosila 22.681,71 dinara, u januaru 2012.godine je iznosila 22.756,49 dinara, u februaru je iznosila 23.103,35 dinara, a u martu je iznosila 23.598,80 dinara,
- vrednost redukovane prosečne potrošačke korpe u novembru povećala se za 531,65 dinara, odnosno za 2,42 % u odnosu na redukovanu prosečnu potrošačku korpu u oktobru, a vrednost korpe u decembru povećala se za 178,63 dinara, odnosno za 0,79 % u odnosu na novembar, u januaru 2012.god. se povećala za 0,33% u odnosu na decembar, u februaru se povećala za 1,52% u odnosu na januar, u martu se povećala za 2,14% u odnosu na februar,
- za pokriće redukovane prosečne potrošačke korpe u oktobru je bilo potrebno 50,69 % prosečne mesečne zarade, u novembru je bilo potrebno 51,47 % prosečne mesečne zarade, a u decembru je bilo potrebno 51,77 % prosečne mesečne zarade, u januaru 2012.godine bilo je potrebno 44,04%, u februaru je bilo potrebno 55,53%, a u martu 53,55% prosečne mesečne zarade.

MAXI

Na osnovu skeniranih cena u prodajnom objektu MAXI izvodimo sledeće zaključke:

- redukovana prosečna potrošacka korpa za mesec: oktobar 2011. godine je iznosila 23.364,59 dinara, novembar 2011. godine je iznosila 23.004,11 dinara, a za decembar 2011. godine je iznosila 23.663,88 dinara, u januaru 2012.godine iznosila je 24.087,69 dinara, u februaru 24.390,26 dinara, a u martu je iznosila 24.802,18 dinara,
- vrednost redukovane prosečne potrošačke korpe u novembru smanjila se za 360,48 dinara, odnosno za 1,54 % u odnosu na oktobar, vrednost redukovane potrošačke korpe u decembru se povećala za 659,77 dinara, odnosno za 2,87 % u odnosu na novembar, u januaru 2012.godine se povećala za 1,79% u odnosu na decembar, u februaru se povećala za 1,26% u odnosu na januar, u martu se povećala za 1,65% u odnosu na februar,
- za pokriće redukovane prosečne potrošačke korpe u oktobru bilo je potrebno 53,90 % prosečne mesečne zarade, u novembru je bilo potrebno 52,62 %, a u decembru 54,01 % mesečne zarade, u januaru je bilo potrebno 46,62%, u februaru 55,83%, a u martu je bilo potrebno 54,47% prosečne mesečne zarade.

4.2. Hipermarketi

MERKATOR

Na osnovu skeniranih cena u prodajnom objektu MERKATOR izvodimo sledeće zaključke:

- redukovana prosečna potrošacka korpa za mesec: oktobar 2011. godine je iznosila 22.904,11dinara, novembar 2011. godine je iznosila 22.873,87 dinara, a za decembar 2011. godine je iznosila 23.274,30 dinara, u januaru je iznosila 23.047,69 dinara, u februaru 23.228,15 dinara, a u martu je iznosila 24.003,14 dinara.
- vrednost redukovane prosečne potrošačke korpe u novembru smanjila se za 30,24 dinara, odnosno za 0,13 % u odnosu na oktobar, a vrednost redukovane prosečne potrošačke korpe u decembru povećala se za 400,43 dinara, odnosno za 1,75 % u odnosu na novembar, u januaru 2012.godine se smanjila za 0,97% u odnosu na decembar, u februaru se povećala za 0,78% u odnosu na januar, a u martu 4,20% u odnosu na februar,
- za pokriće redukovane prosečne potrošačke korpe u oktobru je bilo potrebno 52,84 % prosečne mesečne zarade, u novembru je bilo potrebno 52,32 % prosečne mesečne zarade, a u decembru je bilo potrebno 53,12 % prosečne mesečne zarade, u januaru 2012. bilo je potrebno 44,61%, u februaru 55,83%, a u martu je bilo potrebno 54,47% prosečne mesečne zarade.

TEMPO

Na osnovu skeniranih cena u prodajnom objektu TEMPO izvodimo sledeće zaključke:

- redukovana prosečna potrošacka korpa za mesec: oktobar 2011. godine je iznosila 22.120,99 dinara, novembar 2011. godine je iznosila 22.180,85 dinara, a za decembar 2011. godine 22.538,78 dinara, u januaru je iznosila 21.594,67 dinara, u februaru 22.534,70 dinara, a u martu je iznosila 2.458,31 dinara,
- vrednost redukovane prosečne potrošačke korpe u novembru povećala se za 59,86 dinara, odnosno za 0,27 % u odnosu na oktobar, a vrednost redukovane prosečne potrošačke korpe povećala se u decembru za 357,93 dinara, odnosno za 1,61 % u

odnosu na novembar, u januaru se smanjila 4,19% u odnosu na decembar, u februaru se povećala za 4,35% u odnosu na januar, a u martu se povećala za 4,10% u odnosu na februar,

- za pokriće redukovane prosečne potrošačke korpe u oktobru bilo je potrebno 51,03 % prosečne mesečne zarade, u novembru je bilo potrebno 50,74 % prosečne mesečne zarade, a u decembru 51,44 %, u januaru je bilo potrebno 41,80% prosečne mesečne zarade, u februaru 54,17%, a u martu 53,23%.

Grafikon 8 – Kretanje vrednosti redukovane prosečne potrošačke korpe po maloprodajnim objektima na teritoriji Novog Sada

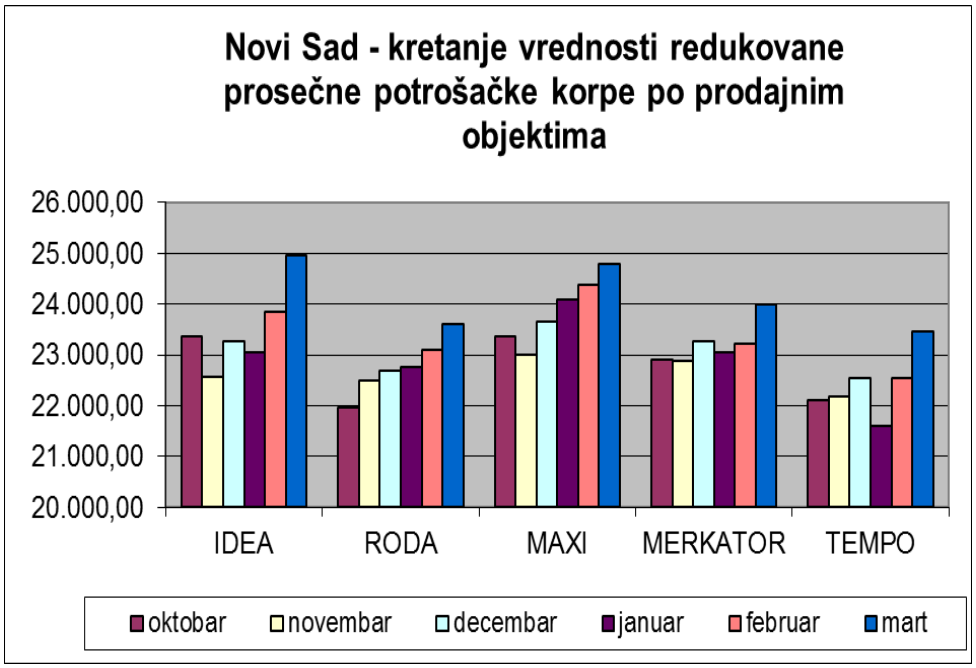

5. ŠESTOMESEČNI IZVEŠTAJ O KRETANJU POTROŠAČKIH CENA U MALOPRODAJNIM OBJEKTIMA NA TERITORIJI **JAGODINE**

Na osnovu monitoringa cena u supermarketima IDEA, RODA i MAXI zaključujemo sledeće:

- **redukovana prosečna potrošacka korpa** (hrana i piće) za mesec novembar iznosila je 21.634,43 dinara, i u odnosu na oktobar se smanjila za 2,26 %, a za mesec decembar je iznosila 21.825,17 dinara i u odnosu na novembar povećala se za 0,88 %, u januaru 2012.god je iznosila 22.290,00 dinara i u odnosu na decembar povećala se za 2,13%, u februaru je iznosila 22.538,22 dinara, i u odnosu na januar se povećala za 1,11%, u martu je iznosila 23.154,26 dinara i u odnosu na februar se povećala za 2,73%
- **redukovana minimalna potrošačka korpa** za mesec oktobar je iznosila 13.360,11dinara, za novembar je iznosila 13.491,63 dinara, a za mesec decembar iznosila je 13.102,80, za mesec januar iznosila je 13.360,32 dinara, za mesec februar 13.587,88 dinara, za mesec mart iznosila je 14.062,13 dinara,
- **prosečna mesečna zarada** na teritoriji Jagodine prema podacima Republičkog Zavoda za statistiku iznosila je: u oktobru 32.166,00 dinara, u novembru 31.609,00

dinara, a u decembru 33.020,00 dinara, u januaru je 34.843,00 dinara, u februaru je 30.847,00 dinara, u martu 33.018,00 dinara,

- za pokriće redukovane prosečne potrošačke korpe u oktobru bilo je potrebno 68,81 % prosečne mesečne zarade, u novembru 68,44 % prosečne mesečne zarade, a u decembru je bilo potrebno 66,10 % prosečne mesečne zarade, u januaru je bilo potrebno 38,34% prosečne mesečne zarade, u februaru 44,05%, a u martu je bilo potrebno 42,59% prosečne mesečne zarade,
- **kupovna moć stanovništva grada Jagodine** (merena odnosom prosečne mesečne zarade i vrednosti redukovane prosečne potrošačke korpe) za mesec oktobar iznosila je 1,45, za novembar 1,46, a za decembar 1,51, za januar 1,56, za februar 1,37, za mart 1,43.

5.1. Supermarketi

IDEA

Na osnovu skeniranih cena u prodajnom objektu IDEA izvodimo sledeće zaključke:

- redukovana prosečna potrošacka korpa za mesec: oktobar 2011. godine je iznosila 22.075,55 dinara, novembar 2011. godine je iznosila 21.364,36 dinara, a za decembar 21.802,55 dinara, za januar 2012.godine je iznosila 22.591,43 dinara, za februar 22.492,00 dinara i za mart 2012.godine iznosila je 23.571,10 dinara,
- vrednost redukovane prosečne potrošačke korpe u novembru smanjila se za 711,19 dinara, odnosno za 3,22 % u odnosu na redukovanu prosečnu potrošačku korpu u oktobru, a u decembru se povećala za 438,19 dinara, odnosno za 2.05% u odnosu na novembar, u januaru se povecala 3,62% u odnosu na decembar, dok se u februaru smanjila za 0,44% u odnosu na januar i u martu povecala za 4,80% u odnosu na februar,
- za pokriće redukovane prosečne potrošačke korpe u oktobru je bilo potrebno 68,63 % prosečne mesečne zarade, u novembru 67,59 % prosečne mesečne zarade, a u decembru je bilo potrebno 66,03% prosečne mesečne zarade, u januaru 64,84%, u februaru 72,91% prosečne mesečne zarade, a u martu 71,39% prosečne mesečne zarade.

RODA

Na osnovu skeniranih cena u prodajnom objektu RODA izvodimo sledeće zaključke:

- redukovana prosečna potrošacka korpa za mesec: oktobar 2011. godine je iznosila 22.316,99 dinara, novembar je iznosila 21.377,82 dinara, a za decembar 22.008,14 dinara. Za januar 2012. godine iznosila je 21.836,50 dinara, za februar 22.115,05 dinara, a za mart 21.939,45 dinara,
- vrednost redukovane prosečne potrošačke korpe u novembru smanjila se za 939,17 dinara, odnosno za 4,21 % u odnosu na redukovanu prosečnu potrošačku korpu u oktobru, u decembru se povećala za 630,32 dinara, odnosno za 2,95 % u odnosu na novembar. U januaru se smanjila za 0,78% u odnosu na decembar, u februaru se povećala za 1,28% u odnosu na januar, a u martu se smanjila za 0,79 % u odnosu na februar,
- za pokriće redukovane prosečne potrošačke korpe u oktobru je bilo potrebno 69,38 % prosečne mesečne zarade, u novembru 67,63 % prosečne mesečne zarade, a u decembru je bilo potrebno 66,65 % prosečne mesečne zarade, u januaru je bilo

potrebno 62,67% prosečne mesečne zarade, u februaru 71,69%, a u martu je bilo potrebno 66,45% prosečne mesečne zarade.

MAXI

Na osnovu skeniranih cena u prodajnom objektu MAXI izvodimo sledeće zaključke:

- redukovana prosečna potrošacka korpa za mesec: oktobar 2011. godine je iznosila 22.011,13 dinara, za novembar je iznosila 22.161,10 dinara, a za decembar 21.664,82 dinara, za januar 2012. godine je iznosila 22.442,86 dinara, za februar je iznosila 23.007,62 dinara, a za mart 23.952,24 dinara,
- vrednost redukovane prosečne potrošačke korpe u novembru povećala se za 149,97 dinara, odnosno za 0,68 % u odnosu na redukovanu prosečnu potrošačku korpu u oktobru, a u decembru se smanjila za 496,28 dinara, odnosno za 2,24 %, u januaru se povećala za 3,59% u odnosu na decembar, a u februaru se povećala za 2,52% u odnosu na januar, u martu se povecala za 4,11% u odnosu na februar,
- za pokriće redukovane prosečne potrošačke korpe u oktobru je bilo potrebno 68,43 % prosečne mesečne zarade, u novembru 70,11 % prosečne mesečne zarade, a u decembru je bilo potrebno 65,61 % prosečne mesečne zarade, u januaru je bilo potrebno 64,41% prosečne mesečne zarade, u februaru 74,59%, a u martu je bilo potrebno 72,54% prosečne mesečne zarade.

Grafikon 9 – Kretanje vrednosti redukovane prosečne potrošačke korpe po maloprodajnim objektima na teritoriji Jagodine

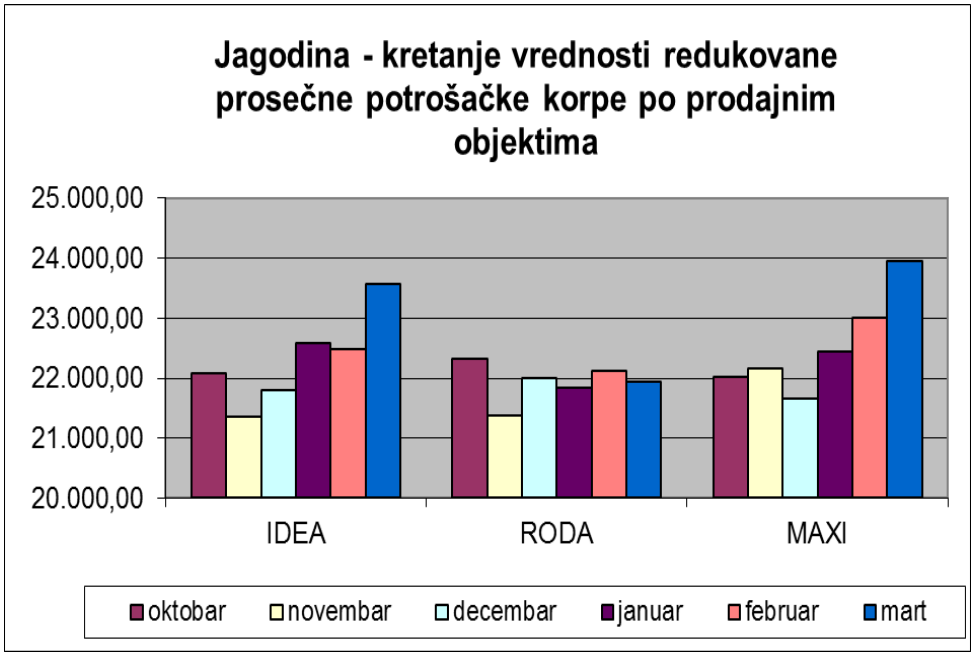

6. ŠESTOMESEČNI IZVEŠTAJ O KRETANJU POTROŠAČKIH CENA U MALOPRODAJNIM OBJEKTIMA NA TERITORIJI **LESKOVCA**

Na osnovu monitoringa cena u supermarketima (IDEA i RODA) zaključujemo sledeće:

- **redukovana prosečna potrošacka korpa** (hrana i piće) za mesec novembar je iznosila 21.589,50 dinara, i u odnosu na oktobar se smanjila za 2,66 %, a za mesec decembar je iznosila 22.000,03 dinara, i u odnosu na novembar se povećala za 1,90 %,u januaru je iznosila 21 890,05 dinara, u februaru je iznosila 22 712,74 dinara, u martu je iznosila 22 562,64 dinara,
- **redukovana minimalna potrošačka korpa** za mesec oktobar je iznosila 13.411,53 dinara, za novembar je iznosila 12.890,16 dinara, a za decembar je iznosila 13.158,16 dinara, u januaru je iznosila 13 153,82 dinara, u februaru je iznosila 13614,90 dinara, a u martu je iznosila 13 693,14 dinara,
- **prosečna mesečna zarada** na teritoriji Leskovca, prema podacima Republičkog Zavoda za statistiku, iznosila je: u septembru 29.316,00 dinara, u oktobru 29.815,00, a u novembru 30.233,00 dinara, u januaru 36 113,00 dinara, u februaru 26 816 dinara, a u martu 31 446.00 dinara,
- za pokriće redukovane prosečne potrošačke korpe u oktobru je bilo potrebno 75,66 % prosečne mesečne zarade, u novembru 72,41 % prosečne mesečne zarade, a u decembru je bilo potrebno 73,77% prosečne mesečne zarade, u januaru je bilo potrebno 36,22%,u februaru 50,81% , a u martu 43,54% prosečne mesečne zarade,
- **kupovna moć stanovništva grada Leskovca** (merena odnosom prosečne mesečne zarade i vrednosti redukovane prosečne potrošačke korpe) za mesec oktobar iznosila je 1,32, za novembar 1,38, a za decembar 1,37, za januar 1,56, za februar 1,37, a za mart koeficijent kupovne moći bio je 1,43.

6.1. Supermarketi

IDEA

Na osnovu skeniranih cena u prodajnom objektu IDEA izvodimo sledeće zaključke:

- redukovana prosečna potrošacka korpa za mesec: oktobar 2011. godine je iznosila 22.100,17 dinara, za novembar 21.641,80 dinara, a za decembar 21.627,19 dinara, u januaru je iznosila 22.194,19 dinara, u februaru je iznosila 22.724,20 dinara, a u martu 22.775,39 dinara.
- vrednost redukovane prosečne potrošačke korpe u novembru smanjila se za 458.37 dinara, odnosno za 2,07 % u odnosu na oktobar, a u decembru u odnosu na novembar vrednost redukovane prosečne potrošačke korpe se smanjila za 14,61 dinar, odnosno za 0,07 %, u januaru se povećala za 2,63% u odnosu na decembar, u februaru se povećala za 2,38% u odnosu na januar, a u martu se povećala za 0,23% u odnosu na februar,
- za pokriće redukovane prosečne potrošačke korpe u oktobru je bilo potrebno 75,39 % prosečne mesečne zarade, u novembru 72,59 % prosečne mesečne zarade, a u decembru je bilo potrebno 71,53 % prosečne mesečne zarade, u januaru je bilo potrebno 61,46%, u februaru 84,74%, a u martu je bilo potrebno 71,75% prosečne mesečne zarade.

RODA

Na osnovu skeniranih cena u prodajnom objektu RODA izvodimo sledeće zaključke:

- redukovana prosečna potrošacka korpa za mesec: oktobar 2011. godine je iznosila 22.259,86 dinara, za novembar 21.537,20 dinara, a za decembar 22.372,87 dinara, u januaru je iznosila 21.585,14 dinara, u februaru 22.721,28 dinara, a u martu je iznosila 22.349,89 dinara,

- vrednost redukovane prosečne potrošačke korpe u novembru smanjila se za 726,66 dinara, odnosno za 3,25 % u odnosu na oktobar, a vrednost redukovane prosečne potrošačke korpe u decembru se povećala u odnosu na novembar za 835,67 dinara, odnosno za 3,88 %, u januaru se smanjila za 3,52% u odnosu na decembar, u februaru se povecala za 5,26% u odnosu na januar, a u martu se smanjila za 1,63% u donosu na februar,
- za pokriće redukovane prosečne potrošačke korpe u oktobru je bilo potrebno 75,93 % prosečne mesečne zarade, u novembru 72,24 % prosečne mesečne zarade, a u decembru je bilo potrebno 74,00 % prosečne mesečne zarade, u januaru je bilo potrebno 59,77%, u februaru 84,74%, a u martu je bilo potrebno 71,07% prosečne mesečne zarade.

Grafikon 10 – Kretanje vrednosti redukovane prosečne potrošačke korpe po maloprodajnim objektima na teritoriji Leskovca

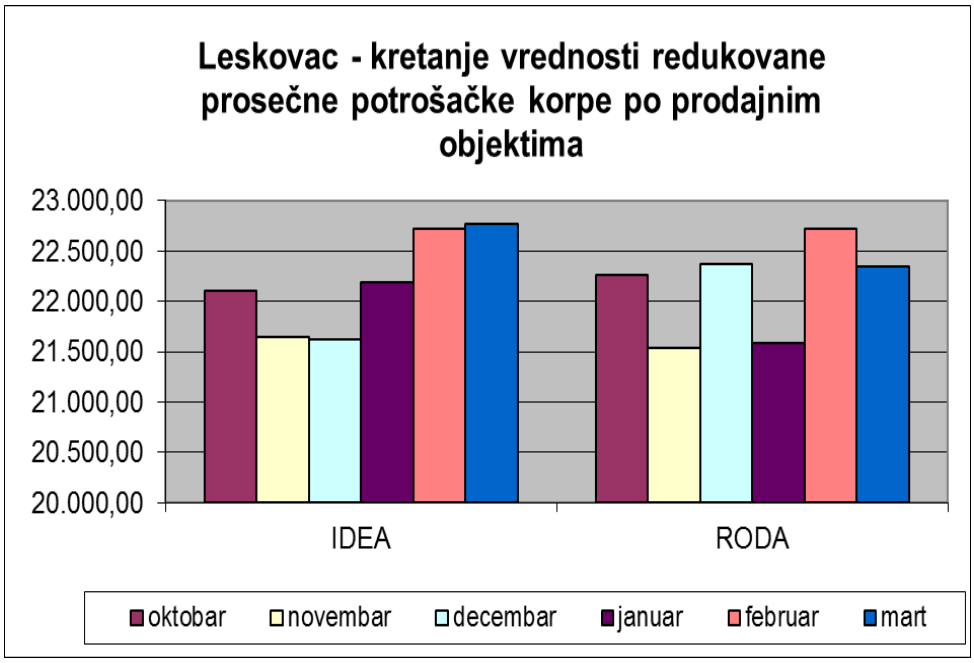

ZAKLJUČAK

Na osnovu monitoringa cena u supermarketima (IDEA, RODA i MAXI) i hipermarketima (MERCATOR i TEMPO) sprovedenog u periodu 31.10.2011.-31.03.2012.godine došli smo do egzaktnih podataka, koji nakon sprovedene detaljne analize pokazuju da prosečno tročlano domaćinstvo u Srbiji najveći deo svoje zarade troši na hranu i piće (oko 59%).

Povoljan trend kretanja u prva četiri analizirana meseca imala je kupovna moć stanovništva, koja je merena odnosom prosečne zarade i redukovane prosečne potrošačke korpe. U oktobru je ovaj koeficijent 1,65, a u novembru je kupovna moć neznatno porasla na 1,66, što se održalo i u decembru, da bi u januaru 2012. godine ovaj koeficijent iznosio 1,90. U februaru dolazi do naglog pada na vrednost od 1,52 i onda ponovo počinje blagi rast koeficijenta kupovne moći u martu kada iznosi 1,66. Na ovakvo kretanje kupovne moći najviše je uticala promena vrednosti redukovane potrošačke korpe.

U posmatranih šest meseci (oktobar 2011.- mart 2012.), došlo je i do promena u prosečnoj mesečnoj zaradi na teritoriji Republike Srbije prema podacima Republičkog Zavoda za statistiku. Tako je u novembru mesečna zarada bila najniža (38.167,00.), dok je u januaru taj iznos bio najviši i iznosio je 43.887,00 dinara.

Vrednost prosečne potrošačke korpe, koja sadrži 75 proizvoda, je bila najniža u novembru 2011. god. i iznosila je 22.467,41 dinar. Najviša vrednost redukovane potrošačke kopre tokom dosadašnjeg istraživanja zabeležena je u martu (23.618,63 dinara). Podaci dobijeni analizom ukazuju na nestabilan trend kretanja vrednosti redukovane prosečne potrošačke korpe.

Udeo redukovane minimalne potrošačke korpe u mesečnoj zaradi za šestomesečni period (oktobar 2011. - mart 2012.) bio je najmanji u januaru (31,14%), a najveći u februaru kada je iznosio 38,19%.